

SOLNHOFEN



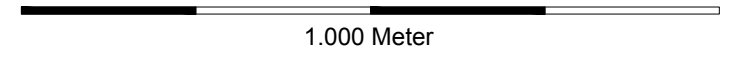
Erschließungsgebiet 1
(Kumulationsgebiet)

ESSLINGEN





Solnhofer Bruch
3/ehemaliges Kalkwerk

Zementwerk

MAXBERG



Geobasisdaten © Bayerische Vermessungsverwaltung 2013

-  voraussichtliches Erschließungsgebiet
-  mind. 25 Mbit/s im Downstream
-  Vorwahlgrenzen
-  Gemeindegrenzen

Bedarfsermittlung!

QR-Code zu unserer Webseite:



Breitbandberatung Bayern GmbH
 Eggenstraße 17 • 92318 Neumarkt i.d.OPf.
 Tel.: 09181/406 13 33 • Fax: 09181/406 13 34
www.breitbandberatung.de
buelo@breitbandberatung.de

Solnhofen
 PLZ 91807
 Voraussichtliches Erschließungsgebiet

Erstelldatum: 19.11.2013 | Zeichner: Sußbauer